valbury
PT. Valbury Asia Futures

WEEKLY MARKET UPDATE

12 – 16 Jan 2026

Habis NFP, CPI & Geopolitik Menanti



valbury
PT. Valbury Asia Futures

- Indeks dolar berada di jalur penguatan mingguan kedua secara berturut-turut setelah data ketenagakerjaan terbaru AS menunjukkan perlambatan penciptaan lapangan kerja. Data tersebut memperkuat ekspektasi pasar bahwa The Fed akan menahan suku bunga acuannya dalam waktu dekat. Data Depnaker AS menunjukkan penambahan 50K lapangan kerja, lebih rendah dari perkiraan analis. Meski demikian, tingkat pengangguran justru turun menjadi 4.4%, mengindikasikan pasar tenaga kerja masih relative solid meskipun mulai melambat. Secara mingguan DXY menguat +0.72% pada 99.137. Pasar kini menanti data inflasi dan sinyal lanjutan dari pejabat The Fed untuk mengukur arah kebijakan moneter ke depan.

- Penguatan dolar sepanjang pekan kemarin membuat rival dolar mengalami tekanan, seiring meningkatnya keyakinan pasar bahwa suku bunga AS akan bertahan tinggi lebih lama dibanding negara utama lainnya. EURUSD harus melemah -0.73% pada $1.16329, menyusul prospek pertumbuhan ekonomi zona euro yang masih rapuh, ditambah sikap ECB yang dinilai lebih dovish dibandingkan The Fed. Sedangkan USDJPY semakin dalam tekanan terhadap dolar, dengan +0.71% ke 157.918 per dolar, dampak kurang agresif otoritas Jepang dalam mengambil kebijakan moneter dalam pengetatan, ditambah kondisi geopolitik Jepang - China. Selain itu, minimnya sinyal intervensi langsung dari otoritas Jepang turut membuka ruang bagi dolar menguat.

valbury
PT. Valbury Asia Futures

- Logam mulia kembali mencuri perhatian setelah emas berada di atas level psikologis di atas $4.500 dan perak berjuang dekati $80, sebuah pencapaian yang akan menjadi rekor baru bagi logam mulia utama ini. XAUUSD catat lonjakan mingguan +4.19% pada $4.509. Sementara XAGUSD makin dekati ATH, dengan catat kenaikan mingguan +10.06% pada $79.787. Investor juga mencermati gejolak geopolitik dan fluktuasi mata uang global sebagai faktor utama yang memicu permintaan aset safe-haven.

- Lonjakan terjadi pada Harga minyak dunia, dimana di tiga pekan terakhir ini menguat +3.14% pada $59.12. Penguatan harga minyak terutama didorong oleh kekhawatiran potensi terganggunya produksi minyak Iran, menyusul meningkatnya aksi protes dan ketegangan sipil di negara produsen minyak utama di kawasan Timur Tengah tersebut. Pasar menilai eskalasi kerusuhan domestik di Iran berpotensi menghambat aktivitas produksi maupun distribusi minyak. Potensi pekan depan uji $60.00.

- Selama sepekan terakhir indeks saham AS bergerak kompak bergerak menguat. Dow Jones menguat cukup impresif sebesar +2.43% ke level 49728 sekaligus sukses kembali mencetak rekor tertinggi. S&P 500 juga menguat sebesar +1.50% ke level 7004 dan juga mencetak rekor ATH nya. Nasdaq juga bertambah sebesar +2.12% ke level 25931. Dari kawasan Asia, Indeks saham Hong Kong, Hang Seng, tertekan sebesar -0.71% ke level 26241. Nikkei menguat sebesar +4.76% ke level 53522.

valbury
PT. Valbury Asia Futures

MARKET PERFORMANCE

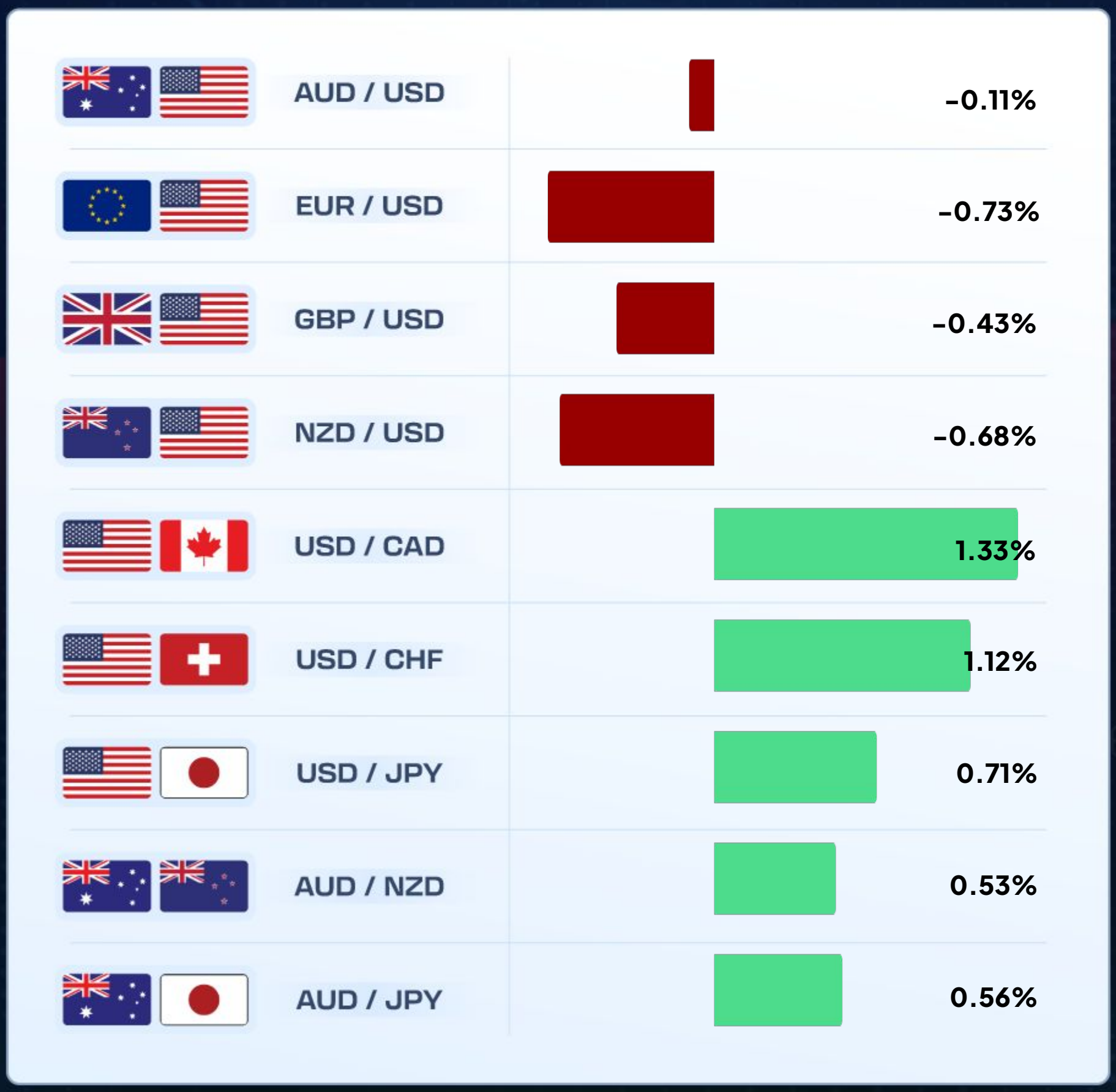

valbury
PT. Valbury Asia Futures

MARKET PERFORMANCE

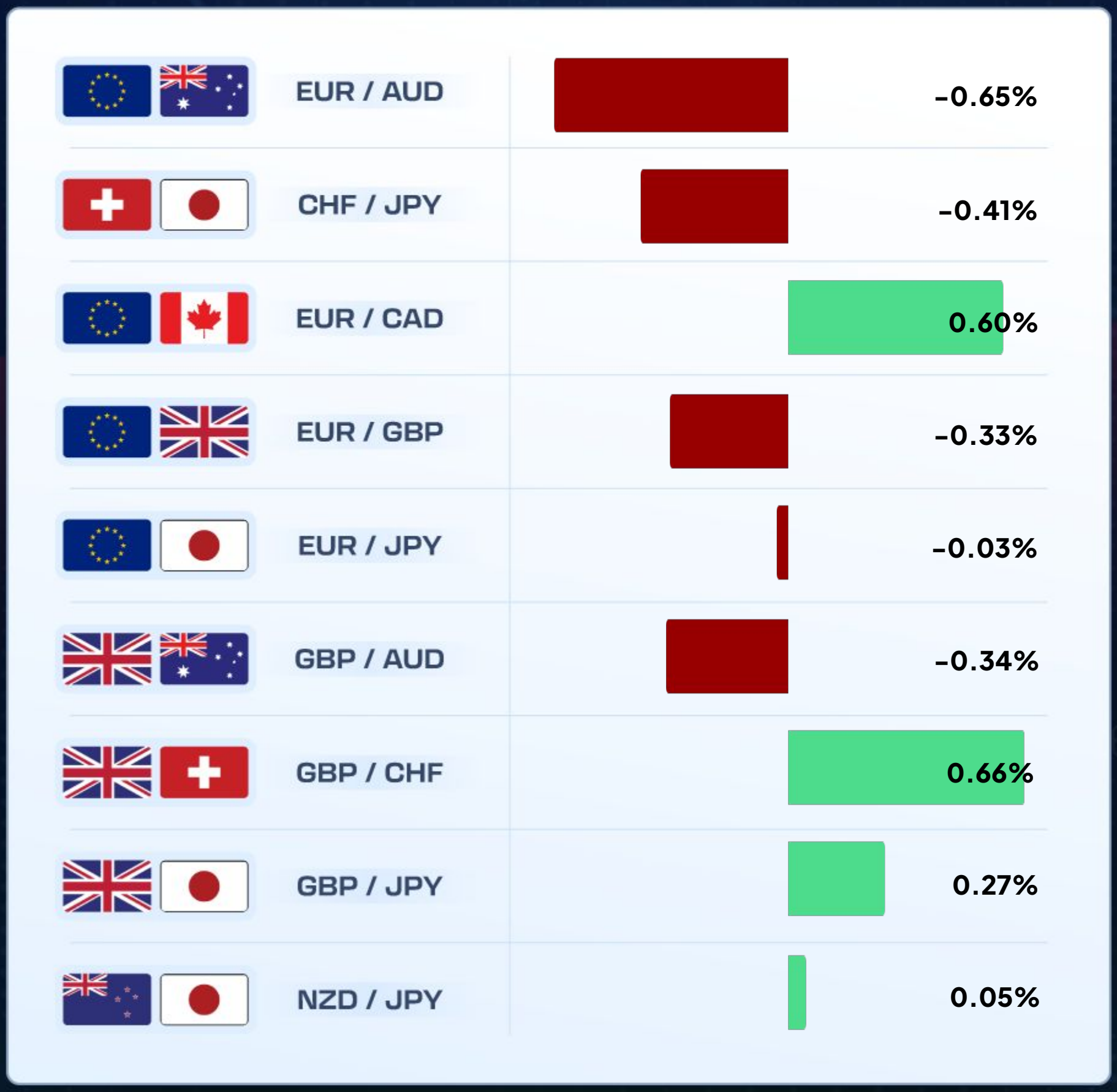

valbury
PT. Valbury Asia Futures

MARKET PERFORMANCE

	XAU / USD	4.19%
	XAG / USD	10.06%
	CLR / USD	3.14%
NDX	NASDAQ	2.18%
N225	NIKKEI	2.90%
SPX	S&P 500	1.51%
DJA	DOW JONES	2.28%
HSI	HANGSENG	0.64%

Asset Performance From 03:00 WIB

valbury

PT. Valbury Asia Futures

MARKET PERFORMANCE

AUD / USD

Positive

Buy			
0.66900			
Stop Loss	Take Profit		
0.66480	0.67290		

valbury
PT. Valbury Asia Futures

MARKET PERFORMANCE

CLR

Positive

Buy			
58.94			
Stop Loss	Take Profit		
57.90	60.00		

valbury

PT. Valbury Asia Futures

MARKET PERFORMANCE

XAU / USD

Positive

Buy			
4505.00			
Stop Loss	Take Profit		
4460.00	4550.00		

valbury
PT. Valbury Asia Futures

MARKET DRIVERS

13 Jan - Tentative

★★★

USD – ADP Weekly Employment Change

Consensus	Previous
-	11.5K

13 Jan - 20:30 WIB

★★★

USD – CPI M/M

Consensus	Previous
0.3%	0.3%

13 Jan - 20:30 WIB

★★★

USD – CPI Y/Y

Consensus	Previous
2.7%	2.7%

valbury
PT. Valbury Asia Futures

MARKET DRIVERS

13 Jan - 22:00 WIB

★★★

USD – New Home Sales

Consensus	Previous
715K	-

14 Jan - 20:30 WIB

★★★

USD – PPI M/M (Nov)

Consensus	Previous
0.3%	-

14 Jan - 20:30 WIB

★★★

USD – PPI Y/Y (Nov)

Consensus	Previous
2.7%	2.7%

valbury
PT. Valbury Asia Futures

MARKET DRIVERS

14 Jan - 20:30 WIB

★★★

USD – Retail Sales M/M

Consensus	Previous
0.4%	0.0%

15 Jan - 14:00 WIB

★★★

GBP – GDP M/M

Consensus	Previous
0.0%	-0.1%

15 Jan - 20:30 WIB

★★★

USD – Empire State Manufacturing Index

Consensus	Previous
1.1	-3.90

valbury
PT. Valbury Asia Futures

MARKET DRIVERS

15 Jan - 20:30 WIB

★★★

USD – Philadelphia Fed Manufacturing Index

Consensus	Previous
-8.0	-10.2

15 Jan - 20:30 WIB

★★★

USD – Initial Jobless Claims

Consensus	Previous
210K	208K

Consensus	Previous

valbury

PT. Valbury Asia Futures

@valbury_futures

Valbury Asia Futures

www.valbury.co.id

Disclaimer:

Informasi dalam publikasi ini disusun oleh PT. Valbury Asia Futures. Materi ini bukan penawaran atau ajakan untuk melaksanakan transaksi dalam instrumen apapun. Valbury tidak bertanggung jawab atas segala penggunaan dan akibat yang mungkin diambil atau muncul berdasarkan publikasi ini. Tidak ada pernyataan atau jaminan yang diberikan mengenai keakuratan atau kelengkapan publikasi ini, sehingga setiap pihak yang bertindak berdasarkan informasi yang ditampilkan melakukan sepenuhnya atas risiko mereka sendiri. Perdagangan berjangka komoditi memiliki risiko yang tinggi. Informasi yang diberikan tidak memperhatikan tujuan investasi tertentu, situasi keuangan, dan kebutuhan pihak yang menerimanya.